# CHIRURGIE ABDOMINALE

## QU'EST-CE QU'UNE CHIRURGIE ABDOMINALE ?

La chirurgie abdominale (aussi appelée chirurgie ouverte ou laparotomie) est une intervention chirurgicale réalisée au travers d'une incision traditionnelle sur l'abdomen. L'incision est généralement transverse, mais peut être verticale dans certains cas.

Incision transverse basse  Incision verticale (médiane)

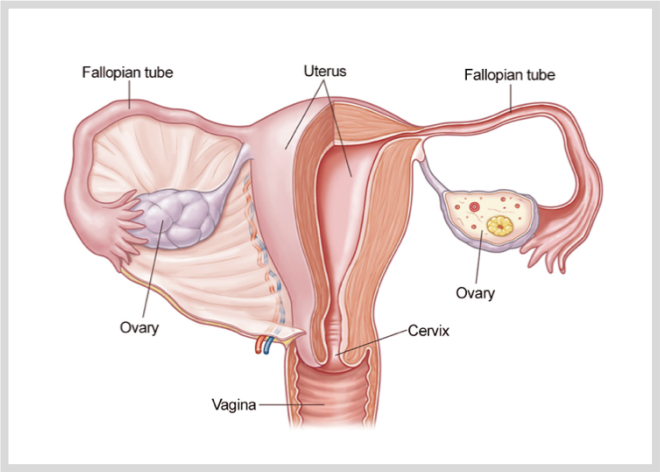


## QUELLES INTERVENTIONS CHIRURGICALES SONT-ELLES PRATIQUÉES PAR VOIE ABDOMINALE?

La plupart des chirurgies gynécologiques peuvent désormais être réalisées par laparoscopie. Toutefois, une chirurgie abdominale peut être nécessaire de le cas de très gros fibromes utérins ou de placentas invasifs.

## QUELLE EST LA CONVALESCENCE APRÈS UNE CHIRURGIE ABDOMINALE ?

Les interventions réalisées par une incision abdominale nécessitent une courte hospitalisation de 2 à 3 jours. La durée de convalescence est d'environ 6 semaines.

Après l'opération, il faut éviter de soulever des charges lourdes et de s'immerger dans l'eau pour 1 mois. Dans le cas des hystérectomies, il faut également éviter les rapports sexuels pour 8 semaines.

# QUELS SONT LES RISQUE D'UNE CHIRURGIE ABDOMINALE?

## Anesthésie générale

Les chirurgies se font sous anesthésie générale, ce qui signifie que vous allez être endormie et un tube respiratoire sera placé pour maintenir la respiration.

## Infection

Généralement un petit risque pour ce type de chirurgie, cependant des antibiotiques seront administrés par voie intraveineuse pendant que vous dormez, pour diminuer le risque d'infection.

## Saignements

Pour toutes les chirurgies, il faut être au courant du risque de saignement excessif et de la possibilité de nécessiter une transfusion sanguine. Nous exigeons donc qu'un consentement ou refus de produits sanguins soit signé au préalable avant la chirurgie.

## Caillots sanguins

Débuter à marcher tôt après la chirurgie est très important pour diminuer ce risque. De plus, une dose d'anticoagulation est souvent donnée pendant la chirurgie pour réduire ce risque.

## Plaie d'un organe adjacent

La chirurgie comporte un risque d'endommager les organes ou structures adjacents, incluant :

- l'intestin (petit et gros intestin)
- la vessie
- les uretères (tubes reliant les reins à la vessie)
- les vaisseaux sanguins
- les nerfs.

Dans le cas d'une blessure identifiée au moment de l'opération, les réparations nécessaires seront effectuées dans le même temps.

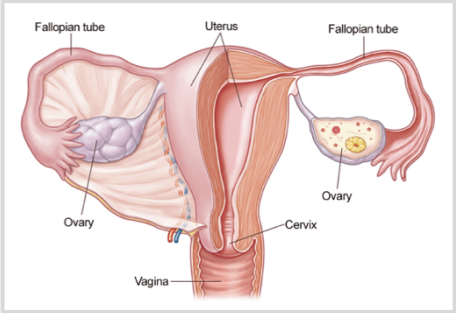


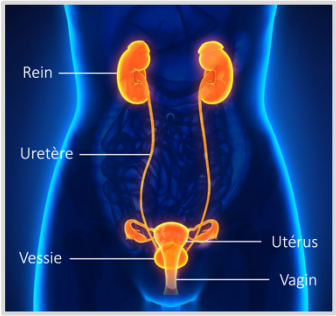


Cette liste peut sembler intimidante. Dans la grande majorité du temps, les chirurgies se déroulent très bien et sans complication, mais il est tout de même important d'être conscient de tous les risques possibles.

Pour plus d'informations, demandez à votre médecin de famille d'envoyer une consultation au : **514-856-5607**

Ou visitez le **www.muhc-obgyn.com**

**GYNÉCOLOGIE CUSM**
Chirurgie mini-invasive et endométriose